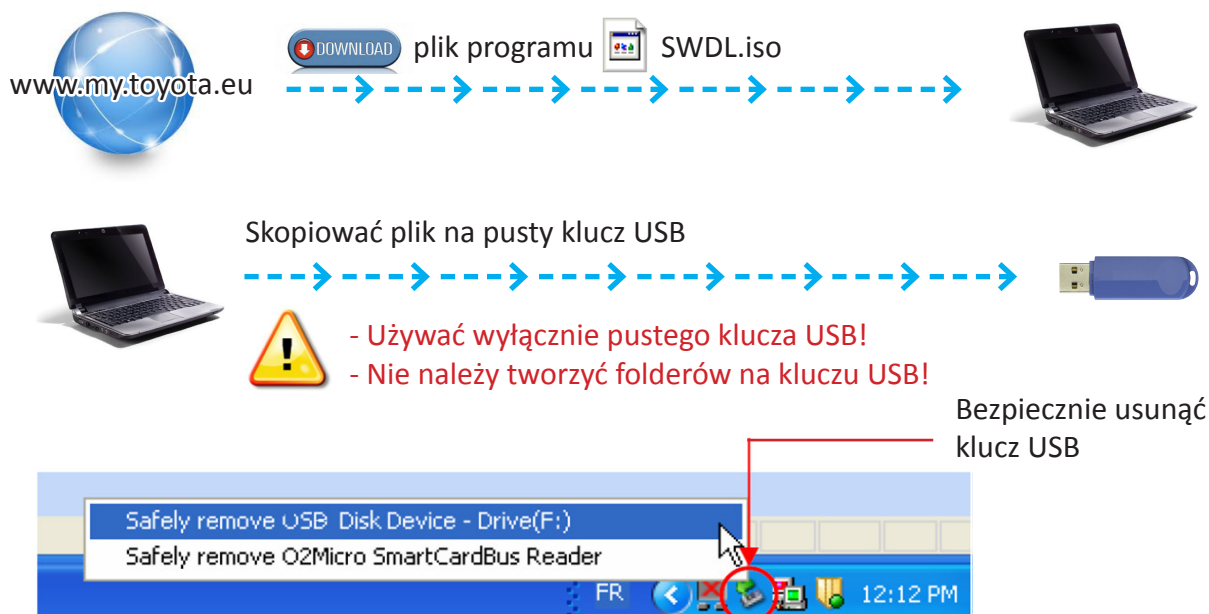


Oprogramowanie Toyota Touch & Go



Aby prawidłowo korzystać z urządzenia, zaleca się uważne przeczytanie tej instrukcji!

P R E P A R A T I O N

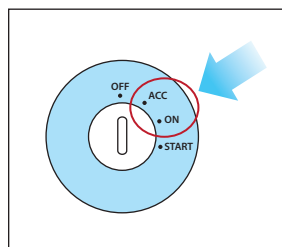


P R O G R A M U P D A T E



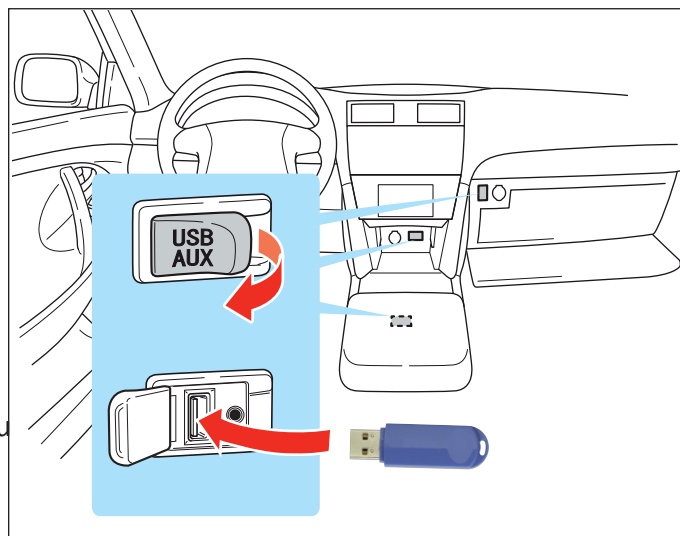
+/- 15 min.

1. Przekręcić kluczyk w położenie **ACC** lub **ON**



2. Otworzyć gniazdo USB/AUX w pojeździe

3. Podłączyć klucz USB do gniazda pojazdu



4. Wykonać polecenia z ekranu Touch & Go w pojeździe

